



KABUPATEN CILACAP

PERSETUJUAN REKAPITULASI
DOKUMEN PELAKSANAAN ANGGARAN
SATUAN KERJA PERANGKAT DAERAH
(DPA-SKPD)

TAHUN ANGGARAN 2024


Berdasarkan hasil verifikasi Tim Anggaran Pemerintah Daerah atas seluruh dokumen pelaksanaan anggaran satuan kerja perangkat daerah:

- a. Nama : dr. PRAMESTI GRIANA DEWI, M.Kes., M.Si.
- b. NIP : 196411281991032003
- c. Jabatan : KEPALA DINAS KESEHATAN,
PENGENDALIAN PENDUDUK DAN
KELUARGA BERENCANA

menyetujui untuk dilakukan pengesahan atas dokumen pelaksanaan anggaran satuan kerja perangkat daerah Pemerintah Kab. Cilacap sebagai dasar pelaksanaan anggaran daerah Tahun Anggaran 2024

Kode	Nama Formulir
DPA-SKPD	Ringkasan DPA SKPD
DPA-PENDAPATANSKPD	Rincian Anggaran Pendapatan SKPD
DPA-BELANJA SKPD	Rincian Anggaran Belanja SKPD

Demikian disampaikan dan dipergunakan sebagaimana mestinya.



Disetujui oleh,
Pj. Sekretaris Daerah


Ir. SUJITO, M. Si
NIP: 196512121991031019

Cilacap, Tanggal 02 Januari 2024

Disahkan oleh,
PPKD


WARSONO, S.H., M.Hum.
NIP: 196501081989031009

KABUPATEN CILACAP

DOKUMEN PELAKSANAAN ANGGARAN
SATUAN KERJA PERANGKAT DAERAH
(DPA-SKPD)

TAHUN ANGGARAN 2024

URUSAN PEMERINTAHAN : 1 - URUSAN PEMERINTAHAN WAJIB YANG BERKAITAN
DENGAN PELAYANAN DASAR
: 2 - URUSAN PEMERINTAHAN WAJIB YANG TIDAK
BERKAITAN DENGAN PELAYANAN DASAR

BIDANG URUSAN : 1.02 - URUSAN PEMERINTAHAN BIDANG KESEHATAN
: 2.14 - URUSAN PEMERINTAHAN BIDANG
PENGENDALIAN PENDUDUK DAN KELUARGA
BERENCANA

ORGANISASI : 1.02.2.14.0.00.01.0000 - Dinas Kesehatan, Pengendalian
Penduduk dan Keluarga Berencana


a. Nama : dr. PRAMESTI GRIANA DEWI, M.Kes, M.Si.
b. NIP : 196411281991032003
c. Jabatan : KEPALA DINAS KESEHATAN,
PENGENDALIAN PENDUDUK DAN
KELUARGA BERENCANA

Kode	Nama Formulir
DPA-PENDAPATAN SKPD	Rincian Anggaran Pendapatan SKPD
DPA-BELANJA SKPD	Rincian Anggaran Belanja SKPD



Disahkan oleh,
PPKD

Cilacap, Tanggal 02 Januari 2024
Pengguna Anggaran



WARSONO, S.H., M.Hum.
NIP: 196501081989031009



dr. PRAMESTI GRIANA DEWI, M.Kes, M.Si.
NIP: 196411281991032003

**DOKUMEN PELAKSANAAN ANGGARAN
SATUAN KERJA PERANGKAT DAERAH**

PEMERINTAH KAB. CILACAP
TAHUN ANGGARAN 2024

**DPA
REKAPITULASI
SKPD**

Nomor : DPA/A.1/1.02.2.14.0.00.01.0000/001/2024

Organisa : 1.02.2.14.0.00.01.0000 - Dinas Kesehatan, Pengendalian Penduduk dan Keluarga Berencana
si

Ringkasan Dokumen Pelaksanaan Anggaran Pendapatan dan Belanja Daerah
Satuan Kerja Perangkat Daerah

Kode Rekening			Uraian	Jumlah (Rp)
4	1		PENDAPATAN ASLI DAERAH (PAD)	Rp388.668.222.342
4	1	02	Retribusi Daerah	Rp700.000.000
4	1	04	Lain-lain PAD yang Sah	Rp387.968.222.342
Jumlah Pendapatan				Rp388.668.222.342
5	1		BELANJA OPERASI	Rp648.592.228.696
5	1	01	Belanja Pegawai	Rp225.205.757.729
5	1	02	Belanja Barang dan Jasa	Rp422.912.726.967
5	1	05	Belanja Hibah	Rp473.744.000
5	2		BELANJA MODAL	Rp102.287.215.025
5	2	01	Belanja Modal Tanah	Rp3.000.000.000
5	2	02	Belanja Modal Peralatan dan Mesin	Rp44.319.404.500
5	2	03	Belanja Modal Gedung dan Bangunan	Rp50.966.301.425
5	2	04	Belanja Modal Jalan, Jaringan, dan Irigasi	Rp4.001.509.100
Jumlah Belanja				Rp750.879.443.721
Total Surplus/(Defisit)				(Rp362.211.221.379)
Jumlah Penerimaan Pembiayaan				Rp0
Jumlah Pengeluaran Pembiayaan				Rp0
Pembiayaan Neto				Rp0




Rencana Realisasi Penerimaan per Bulan*) (Rp)		Rencana Realisasi Rencana Penarikan Dana per Bulan*) (Rp)	
Januari	Rp30.810.240.992	Januari	Rp44.402.844.689,66
Februari	Rp31.088.998.990	Februari	Rp61.212.576.241,66
Maret	Rp30.982.146.058	Maret	Rp65.983.626.811,66
April	Rp30.955.979.399	April	Rp80.665.697.476,66
Mei	Rp31.044.274.013	Mei	Rp63.503.516.599,66
Juni	Rp30.879.916.263	Juni	Rp74.006.656.373,68
Juli	Rp34.102.731.623	Juli	Rp72.318.008.037,66
Agustus	Rp33.950.963.693	Agustus	Rp63.631.333.812,66
September	Rp33.884.927.363	September	Rp63.113.904.255,7
Oktober	Rp33.882.841.964	Oktober	Rp65.187.489.279,66
November	Rp33.529.067.267	November	Rp51.714.030.057,66
Desember	Rp33.556.134.717	Desember	Rp45.139.760.084,68
Jumlah	Rp388.668.222.342	Jumlah	Rp750.879.443.721

Cilacap, Tanggal 02 Januari 2024
PENGGUNA ANGGARAN



dr. PRAMESTI GRIANA DEWI, M.Kes, M.Si.
NIP. 196411281991032003

Mengesahkan,
PPHD



WARSONO, S.H., M.Hum.
NIP. 196501081989031009

Tim Anggaran Pemerintah Daerah

No.	Nama	NIP	Jabatan	Tanda Tangan
1.	HARRI KUNDIARTO, S.E., M.M.	198011192003121001	Kepala Bidang Program dan Evaluasi Badan Perencanaan Pembangunan, Penelitian dan Pengembangan Daerah Kabupaten Cilacap	
2.	JAROT PRASOJO, S.Sos, M.Si.	196901141988031002	Pit. Kepala Bagian Administrasi Pembangunan Sekretariat Daerah Kabupaten Cilacap	
3.	KABUL ARIYANTO, S.E., M.Si.	196808261990031005	Kepala Bidang Anggaran Badan Pendapatan Pengelolaan Keuangan Dan Aset Daerah Kabupaten Cilacap	



DOKUMEN PELAKSANAAN ANGGARAN SATUAN KERJA PERANGKAT DAERAH					FORMULIR DPA - PENDAPATAN SKPD
KAB. CILACAP TAHUN ANGGARAN 2024					
Nomor : DPA/A.1/1.02.2.14.0.00.01.0000/001/2024					
Organisasi : 1.02.2.14.0.00.01.0000 - DINAS KESEHATAN, PENGENDALIAN PENDUDUK DAN KELUARGA BERENCANA					
Ringkasan Dokumen Pelaksanaan Anggaran Pendapatan dan Belanja Daerah Satuan Kerja Perangkat Daerah					
Kode Rekening	Uraian	Rincian Perhitungan			Jumlah
		Volume	Satuan	Tarif/Harga	(Rp)
1.02.2.14.0.00.01.0000	Dinas Kesehatan, Pengendalian Penduduk dan Keluarga Berencana				Rp700.000.000
4	PENDAPATAN DAERAH				Rp700.000.000
4.1	PENDAPATAN ASLI DAERAH (PAD)				Rp700.000.000
4.1.02	Retribusi Daerah				Rp700.000.000
4.1.02.01	Retribusi Jasa Umum				Rp700.000.000
4.1.02.01.01	Retribusi Pelayanan Kesehatan				Rp700.000.000
4.1.02.01.01.0006	Retribusi Pelayanan Kesehatan di Tempat Pelayanan Kesehatan Lainnya yang Sejenis				Rp700.000.000
	:: Retribusi Pelayanan Kesehatan di Tempat Pelayanan Kesehatan Lainnya yang Sejenis				
	::: Retribusi Pelayanan Kesehatan di Tempat Pelayanan Kesehatan Lainnya yang Sejenis				
	Retribusi Pelayanan Kesehatan di Tempat Pelayanan Kesehatan Lainnya yang Sejenis	1	Tahun	1 Tahun	Rp700.000.000
1.02.2.14.0.00.01.0001	Puskesmas Adipala I				Rp3.277.800.000
4	PENDAPATAN DAERAH				Rp3.277.800.000
4.1	PENDAPATAN ASLI DAERAH (PAD)				Rp3.277.800.000
4.1.04	Lain-lain PAD yang Sah				Rp3.277.800.000
4.1.04.16	Pendapatan BLUD				Rp3.277.800.000
4.1.04.16.02	Pendapatan BLUD dari Jasa Layanan				Rp3.277.800.000
4.1.04.16.02.0001	Pendapatan BLUD dari Jasa Layanan				Rp3.277.800.000
	:: Pendapatan BLUD dari Jasa Layanan				
	::: Pendapatan BLUD dari Jasa Layanan				
	Pendapatan BLUD dari Jasa Layanan	1	Tahun	1 Tahun	Rp3.277.800.000
1.02.2.14.0.00.01.0002	Puskesmas Adipala II				Rp1.908.265.000
4	PENDAPATAN DAERAH				Rp1.908.265.000
4.1	PENDAPATAN ASLI DAERAH (PAD)				Rp1.908.265.000




Kode Rekening	Uraian	Rincian Perhitungan			Jumlah
		Volume	Satuan	Tarif/Harga	(Rp)
4.1.04.16.02	Pendapatan BLUD dari Jasa Layanan				Rp3.573.964.000
4.1.04.16.02.0001	Pendapatan BLUD dari Jasa Layanan				Rp3.573.964.000
	:: Pendapatan BLUD dari Jasa Layanan				
	::: Pendapatan BLUD				
	Pendapatan BLUD dari Jasa Layanan	1	Tahun	1 Tahun	Rp3.573.964.000
1.02.2.14.0.00.01.0038	Puskesmas Wanareja II				Rp1.837.500.000
4	PENDAPATAN DAERAH				Rp1.837.500.000
4.1	PENDAPATAN ASLI DAERAH (PAD)				Rp1.837.500.000
4.1.04	Lain-lain PAD yang Sah				Rp1.837.500.000
4.1.04.16	Pendapatan BLUD				Rp1.837.500.000
4.1.04.16.02	Pendapatan BLUD dari Jasa Layanan				Rp1.837.500.000
4.1.04.16.02.0001	Pendapatan BLUD dari Jasa Layanan				Rp1.837.500.000
	:: Pendapatan BLUD dari Jasa Layanan				
	::: Pendapatan BLUD dari Jasa Layanan				
	Pendapatan BLUD dari Jasa Layanan	1	Tahun	1 Tahun	Rp1.837.500.000
1.02.2.14.0.00.01.0039	RSUD Cilacap				Rp196.318.978.000
4	PENDAPATAN DAERAH				Rp196.318.978.000
4.1	PENDAPATAN ASLI DAERAH (PAD)				Rp196.318.978.000
4.1.04	Lain-lain PAD yang Sah				Rp196.318.978.000
4.1.04.16	Pendapatan BLUD				Rp196.318.978.000
4.1.04.16.02	Pendapatan BLUD dari Jasa Layanan				Rp196.318.978.000
4.1.04.16.02.0001	Pendapatan BLUD dari Jasa Layanan				Rp196.318.978.000
	:: Pendapatan BLUD dari Jasa Layanan				
	::: Pendapatan BLUD dari Jasa Layanan				
	Pendapatan BLUD dari Jasa Layanan	1	Tahun	1 Tahun	Rp196.318.978.000
1.02.2.14.0.00.01.0040	RSUD Majenang				Rp80.000.000.000
4	PENDAPATAN DAERAH				Rp80.000.000.000
4.1	PENDAPATAN ASLI DAERAH (PAD)				Rp80.000.000.000
4.1.04	Lain-lain PAD yang Sah				Rp80.000.000.000
4.1.04.16	Pendapatan BLUD				Rp80.000.000.000
4.1.04.16.02	Pendapatan BLUD dari Jasa Layanan				Rp80.000.000.000
4.1.04.16.02.0001	Pendapatan BLUD dari Jasa Layanan				Rp80.000.000.000

Kode Rekening	Uraian	Rincian Perhitungan			Jumlah
		Volume	Satuan	Tarif/Harga	(Rp)
	:: Pendapatan BLUD dari Jasa Layanan				
	::: Pendapatan BLUD dari Jasa Layanan				
	Pendapatan BLUD dari Jasa Layanan	1	Tahun	1 Tahun	Rp80.000.000.000
			Jumlah		Rp388.668.222.342


Rencana Realisasi Pendapatan per Bulan*) (Rp)	
Januari	Rp30.810.240.992
Februari	Rp31.088.998.990
Maret	Rp30.982.146.058
April	Rp30.955.979.399
Mei	Rp31.044.274.013
Juni	Rp30.879.916.263
Juli	Rp34.102.731.623
Agustus	Rp33.950.963.693
September	Rp33.884.927.363
Oktober	Rp33.882.841.964
November	Rp33.529.067.267
Desember	Rp33.556.134.717
Jumlah	Rp388.668.222.342



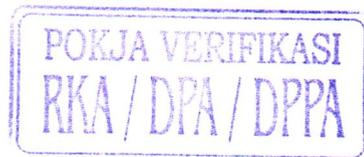
Cilacap, tanggal 02 Januari 2024
 PENGGUNA ANGGARAN
 dr. PRAMESU GRIANA DEWI, M.Kes, M.Si.
 NIP. 196411281991032003



Mengesahkan
 PPKD
 WARSONO, S.H., M.Hum.
 NIP. 196501081989031009

Tim Anggaran Pemerintah Daerah				
No.	Nama	NIP	Jabatan	Tanda Tangan
1.	HARRI KUNDIARTO, S.E., M.M.	198011192003121001	Kepala Bidang Program dan Evaluasi Badan Perencanaan Pembangunan, Penelitian dan Pengembangan Daerah Kabupaten Cilacap	
2.	JAROT PRASOJO, S.Sos, M.Si.	196901141988031002	Plt. Kepala Bagian Administrasi Pembangunan Sekretariat Daerah Kabupaten Cilacap	
3.	KABUL ARIYANTO, S.E., M.Si.	196808261990031005	Kepala Bidang Anggaran Badan Pendapatan Pengelolaan Keuangan Dan Aset Daerah Kabupaten Cilacap	

*) Sesuai periodisasi SPD



**DOKUMEN PELAKSANAAN ANGGARAN
SATUAN KERJA PERANGKAT DAERAH**

**FORMULIR
DPA - BELANJA
SKPD**


KAB. CILACAP
TAHUN ANGGARAN 2024

Nomor DPA : DPA/A.1/1.02.2.14.0.00.01.0000/001/2024

SKPD : 1.02.2.14.0.00.01.0000 - Dinas Kesehatan, Pengendalian Penduduk dan Keluarga Berencana

Rekapitulasi Dokumen Pelaksanaan Belanja Berdasarkan Program, Kegiatan, dan Sub Kegiatan

Urusan	Bidang Urusan	Program	Kegiatan	Sub Kegiatan	Uraian	Sumber Dana	Lokasi	Jumlah					T+1
								T-1	Tahun				
									Belanja Operasi	Belanja Modal	Belanja Tidak Terduga	Belanja Transfer	
1.02.2.14.0.00.01.0000 - Dinas Kesehatan, Pengendalian Penduduk dan Keluarga Berencana								Rp233.873.187.575	Rp21.953.792.375	Rp0	Rp0	Rp255.826.979.950	
1					URUSAN PEMERINTAHAN WAJIB YANG BERKAITAN DENGAN PELAYANAN DASAR			Rp215.477.068.475	Rp21.075.776.375	Rp0	Rp0	Rp236.552.844.850	
1	02				URUSAN PEMERINTAHAN BIDANG KESEHATAN			Rp215.477.068.475	Rp21.075.776.375	Rp0	Rp0	Rp236.552.844.850	
1	02	01			PROGRAM PENUNJANG URUSAN PEMERINTAHAN DAERAH KABUPATEN/KOTA			Rp152.837.313.200	Rp363.800.000	Rp0	Rp0	Rp153.201.113.200	
1	02	01	2.01		Perencanaan, Penganggaran, dan Evaluasi Kinerja Perangkat Daerah			Rp40.000.000	Rp0	Rp0	Rp0	Rp40.000.000	
1	02	01	2.01	0001	Penyusunan Dokumen Perencanaan Perangkat Daerah	Dana Transfer Umum-Dana Alokasi Umum		Rp25.000.000	Rp0	Rp0	Rp0	Rp25.000.000	
1	02	01	2.01	0007	Evaluasi Kinerja Perangkat Daerah	Dana Transfer Umum-Dana Alokasi Umum		Rp15.000.000	Rp0	Rp0	Rp0	Rp15.000.000	
1	02	01	2.02		Administrasi Keuangan Perangkat Daerah			Rp147.481.034.900	Rp0	Rp0	Rp0	Rp147.481.034.900	
1	02	01	2.02	0001	Penyediaan Gaji dan Tunjangan ASN	Dana Transfer Umum-Dana Alokasi Umum		Rp147.481.034.900	Rp0	Rp0	Rp0	Rp147.481.034.900	
1	02	01	2.05		Administrasi Kepegawaian Perangkat Daerah			Rp170.000.000	Rp0	Rp0	Rp0	Rp170.000.000	
1	02	01	2.05	0002	Pengadaan Pakaian Dinas beserta Atribut Kelengkapannya	PENDAPATAN ASLI DAERAH (PAD)		Rp140.000.000	Rp0	Rp0	Rp0	Rp140.000.000	
1	02	01	2.05	0009	Pendidikan dan Pelatihan Pegawai Berdasarkan Tugas dan Fungsi	Dana Transfer Umum-Dana Alokasi Umum		Rp30.000.000	Rp0	Rp0	Rp0	Rp30.000.000	
1	02	01	2.06		Administrasi Umum Perangkat Daerah			Rp1.354.333.000	Rp0	Rp0	Rp0	Rp1.354.333.000	
1	02	01	2.06	0002	Penyediaan Peralatan dan Perlengkapan Kantor	Dana Transfer Umum-Dana Alokasi Umum		Rp135.500.000	Rp0	Rp0	Rp0	Rp135.500.000	
1	02	01	2.06	0003	Penyediaan Peralatan Rumah Tangga	Dana Transfer Umum-Dana Alokasi Umum		Rp42.250.000	Rp0	Rp0	Rp0	Rp42.250.000	
1	02	01	2.06	0004	Penyediaan Bahan Logistik Kantor	PENDAPATAN ASLI DAERAH (PAD)		Rp493.083.000	Rp0	Rp0	Rp0	Rp493.083.000	
1	02	01	2.06	0005	Penyediaan Barang Cetak dan Penggandaan	Dana Transfer Umum-Dana Alokasi Umum		Rp93.500.000	Rp0	Rp0	Rp0	Rp93.500.000	
1	02	01	2.06	0009	Penyelenggaraan Rapat Koordinasi dan Konsultasi SKPD	PENDAPATAN ASLI DAERAH (PAD)		Rp590.000.000	Rp0	Rp0	Rp0	Rp590.000.000	
1	02	01	2.07		Pengadaan Barang Milik Daerah Penunjang Urusan Pemerintah Daerah			Rp240.169.200	Rp363.800.000	Rp0	Rp0	Rp603.969.200	
1	02	01	2.07	0009	Pengadaan Gedung Kantor atau Bangunan Lainnya	PENDAPATAN ASLI DAERAH (PAD)		Rp45.405.000	Rp277.945.000	Rp0	Rp0	Rp323.350.000	



Urusan	Bidang Urusan	Program	Kegiatan	Sub Kegiatan	Uraian	Sumber Dana	Lokasi	Jumlah					T+1	
								T-1	Tahun					
									Belanja Operasi	Belanja Modal	Belanja Tidak Terduga	Belanja Transfer		Jumlah
1	02	05	2.03	0001	Bimbingan Teknis dan Supervisi Pengembangan dan Pelaksanaan Upaya Kesehatan Bersumber Daya Masyarakat (UKBM)	DAK Non Fisik-Dana BOK-BOK Puskesmas		Rp22.500.000	Rp0	Rp0	Rp0	Rp0	Rp22.500.000	
1.02.2.14.0.00.01.0039 - RSUD Cilacap								Rp191.261.950.448	Rp44.872.347.600	Rp0	Rp0	Rp236.134.298.048		
1					URUSAN PEMERINTAHAN WAJIB YANG BERKAITAN DENGAN PELAYANAN DASAR			Rp191.261.950.448	Rp44.872.347.600	Rp0	Rp0	Rp236.134.298.048		
1	02				URUSAN PEMERINTAHAN BIDANG KESEHATAN			Rp191.261.950.448	Rp44.872.347.600	Rp0	Rp0	Rp236.134.298.048		
1	02	01			PROGRAM PENUNJANG URUSAN PEMERINTAHAN DAERAH KABUPATEN/KOTA			Rp191.261.950.448	Rp39.263.795.600	Rp0	Rp0	Rp230.525.748.048		
1	02	01	2.02		Administrasi Keuangan Perangkat Daerah			Rp34.206.768.048	Rp0	Rp0	Rp0	Rp34.206.768.048		
1	02	01	2.02	0001	Penyediaan Gaji dan Tunjangan ASN	Dana Transfer Umum-Dana Alokasi Umum		Rp34.206.768.048	Rp0	Rp0	Rp0	Rp34.206.768.048		
1	02	01	2.10		Peningkatan Pelayanan BLUD			Rp157.055.182.400	Rp39.263.795.600	Rp0	Rp0	Rp196.318.978.000		
1	02	01	2.10	0001	Pelayanan dan Penunjang Pelayanan BLUD	Pendapatan dari BLUD		Rp157.055.182.400	Rp39.263.795.600	Rp0	Rp0	Rp196.318.978.000		
1	02	02			PROGRAM PEMENUHAN UPAYA KESEHATAN PERORANGAN DAN UPAYA KESEHATAN MASYARAKAT			Rp0	Rp5.608.552.000	Rp0	Rp0	Rp5.608.552.000		
1	02	02	2.01		Penyediaan Fasilitas Pelayanan Kesehatan untuk UKM dan UKP Kewenangan Daerah Kabupaten/Kota			Rp0	Rp5.608.552.000	Rp0	Rp0	Rp5.608.552.000		
1	02	02	2.01	0001	Pembangunan Rumah Sakit beserta Sarana dan Prasarana Pendukungnya	Dana Transfer Khusus-Dana Alokasi Khusus Fisik		Rp0	Rp2.500.000.000	Rp0	Rp0	Rp2.500.000.000		
1	02	02	2.01	0014	Pengadaan Alat Kesehatan/Alat Penunjang Medik Fasilitas Pelayanan Kesehatan	Dana Transfer Khusus-Dana Alokasi Khusus Fisik		Rp0	Rp3.108.552.000	Rp0	Rp0	Rp3.108.552.000		
1.02.2.14.0.00.01.0040 - RSUD Majenang								Rp83.359.246.281	Rp25.636.735.600	Rp0	Rp0	Rp108.995.981.881		
1					URUSAN PEMERINTAHAN WAJIB YANG BERKAITAN DENGAN PELAYANAN DASAR			Rp83.359.246.281	Rp25.636.735.600	Rp0	Rp0	Rp108.995.981.881		
1	02				URUSAN PEMERINTAHAN BIDANG KESEHATAN			Rp83.359.246.281	Rp25.636.735.600	Rp0	Rp0	Rp108.995.981.881		
1	02	01			PROGRAM PENUNJANG URUSAN PEMERINTAHAN DAERAH KABUPATEN/KOTA			Rp83.359.246.281	Rp12.500.000.000	Rp0	Rp0	Rp95.859.246.281		
1	02	01	2.02		Administrasi Keuangan Perangkat Daerah			Rp15.859.246.281	Rp0	Rp0	Rp0	Rp15.859.246.281		
1	02	01	2.02	0001	Penyediaan Gaji dan Tunjangan ASN	PENDAPATAN ASLI DAERAH (PAD)		Rp15.859.246.281	Rp0	Rp0	Rp0	Rp15.859.246.281		
1	02	01	2.10		Peningkatan Pelayanan BLUD			Rp67.500.000.000	Rp12.500.000.000	Rp0	Rp0	Rp80.000.000.000		
1	02	01	2.10	0001	Pelayanan dan Penunjang Pelayanan BLUD	Pendapatan dari BLUD		Rp67.500.000.000	Rp12.500.000.000	Rp0	Rp0	Rp80.000.000.000		
1	02	02			PROGRAM PEMENUHAN UPAYA KESEHATAN PERORANGAN DAN UPAYA KESEHATAN MASYARAKAT			Rp0	Rp13.136.735.600	Rp0	Rp0	Rp13.136.735.600		
1	02	02	2.01		Penyediaan Fasilitas Pelayanan Kesehatan untuk UKM dan UKP Kewenangan Daerah Kabupaten/Kota			Rp0	Rp13.136.735.600	Rp0	Rp0	Rp13.136.735.600		
1	02	02	2.01	0001	Pembangunan Rumah Sakit beserta Sarana dan Prasarana Pendukungnya	Dana Transfer Khusus-Dana Alokasi Khusus Fisik		Rp0	Rp2.500.000.000	Rp0	Rp0	Rp2.500.000.000		

RKA / DPA / DPPA

Urusan	Bidang Urusan	Program	Kegiatan	Sub Kegiatan	Uraian	Sumber Dana	Lokasi	Jumlah					T+1
								Tahun					
								T-1	Belanja Operasi	Belanja Modal	Belanja Tidak Terduga	Belanja Transfer	
1	02	02	2.01	0014	Pengadaan Alat Kesehatan/Alat Penunjang Medik Fasilitas Pelayanan Kesehatan	Dana Transfer Khusus-Dana Alokasi Khusus Fisik		Rp0	Rp10.636.735.600	Rp0	Rp0	Rp10.636.735.600	


Rencana Realisasi Belanja per Bulan*)
(Rp)

Januari	Rp44.402.844.689,66
Februari	Rp61.212.576.241,66
Maret	Rp65.983.626.811,66
April	Rp80.665.697.476,66
Mei	Rp63.503.516.599,66
Juni	Rp74.006.656.373,68
Juli	Rp72.318.008.037,66
Agustus	Rp63.631.333.812,66
September	Rp63.113.904.255,700005
Oktober	Rp65.187.489.279,66
November	Rp51.714.030.057,66
Desember	Rp45.139.760.084,68
Jumlah	Rp750.879.443.721



Cilacap, Tanggal 02 Januari 2024
PENGGUNA ANGGARAN

dr. PRAMESTI GRIANA DEWI, M.Kes, M.Si.
NIP. 196411281991032003




Mendesahkan,
PPKD

WARSONO, S.H., M.Hum.
NIP. 196501081989031009




Tim Anggaran Pemerintah Daerah

No.	Nama	NIP	Jabatan	Tanda Tangan
1.	HARRI KUNDIARTO, S.E., M.M.	198011192003121001	Kepala Bidang Program dan Evaluasi Badan Perencanaan Pembangunan , Penelitian dan Pengembangan Daerah Kabupaten Cilacap	
2.	JAROT PRASOJO, S.Sos, M.Si.	196901141988031002	Plt. Kepala Bagian Administrasi Pembangunan Sekretariat Daerah Kabupaten Cilacap	
3.	KABUL ARIYANTO, S.E., M.Si.	196808261990031005	Kepala Bidang Anggaran Badan Pendapatan Pengelolaan Keuangan Dan Aset Daerah Kabupaten Cilacap	


*) Sesuai periodisasi SPD




DOKUMEN PELAKSANAAN ANGGARAN SATUAN KERJA PERANGKAT DAERAH		FORMULIR DPA RINCIAN BELANJA SKPD				
KABUPATEN CILACAP TAHUN ANGGARAN 2024						
Nomor DPA DPA/A.1/1.02.2.14.0.00.01.0000/001/2024						
Urusan Pemerintahan	1 URUSAN PEMERINTAHAN WAJIB YANG BERKAITAN DENGAN PELAYANAN DASAR					
Bidang Urusan	1.02 URUSAN PEMERINTAHAN BIDANG KESEHATAN					
Program	1.02.02 PROGRAM PEMENUHAN UPAYA KESEHATAN PERORANGAN DAN UPAYA KESEHATAN MASYARAKAT					
Kegiatan	1.02.02.2.01 PENYEDIAAN FASILITAS PELAYANAN KESEHATAN UNTUK UKM DAN UKP KEWENANGAN DAERAH KABUPATEN/KOTA					
Organisasi	1.02.2.14.0.00.01.0000 Dinas Kesehatan, Pengendalian Penduduk dan Keluarga Berencana					
Unit	1.02.2.14.0.00.01.0039 RSUD Cilacap					
Alokasi Tahun -1	Rp 0					
Alokasi Tahun	Rp3.108.552.000					
Alokasi Tahun +1	Rp 0					
Indikator dan Tolak Ukur Kinerja Kegiatan						
Indikator	Tolak Ukur Kerja				Target Kinerja	
Capaian Kegiatan	Persentase RS Rujukan Tingkat Kabupaten/Kota/Provinsi yang Terakreditasi				100 %	
Masukan	Dana Yang Dibutuhkan				Rp3.108.552.000	
Keluaran	Jumlah Alat Kesehatan/Alat Penunjang Medik Fasilitas Pelayanan Kesehatan yang Disediakan				10 Unit	
Hasil	Jumlah Fasilitas Pelayanan Kesehatan yang Mendapatkan Fasilitas Pelayanan untuk UKM dan UKP Kewenangan Daerah Kabupaten/Kota				1 Unit	
Sub Kegiatan : Pengadaan Alat Kesehatan/Alat Penunjang Medik Fasilitas Pelayanan Kesehatan						
Sumber Pendanaan : Dana Transfer Khusus-Dana Alokasi Khusus Fisik						
Lokasi : Kab. Cilacap, Semua Kecamatan, Semua Kelurahan						
Keluaran Sub Kegiatan : Jumlah Alat Kesehatan/Alat Penunjang Medik Fasilitas Pelayanan Kesehatan yang Disediakan						
Waktu Pelaksanaan : Mulai Januari Sampai Desember						
Keterangan						
Kode Rekening	Uraian	Rincian Perhitungan				Jumlah (Rp)
		Koefisien / Volume	Satuan	Harga	PPN	
5	BELANJA DAERAH					Rp3.108.552.000
5.2	BELANJA MODAL					Rp3.108.552.000



Kode Rekening	Uraian	Rincian Perhitungan				Jumlah (Rp)
		Koefisien / Volume	Satuan	Harga	PPN	
5.2.02	Belanja Modal Peralatan dan Mesin					Rp3.108.552.000
5.2.02.07	Belanja Modal Alat Kedokteran dan Kesehatan					Rp2.884.517.230
5.2.02.07.01	Belanja Modal Alat Kedokteran					Rp1.575.517.230
5.2.02.07.01.0001	Belanja Modal Alat Kedokteran Umum					Rp386.588.955
	[# Pemenuhan Layanan Unggulan KIA DAK Fisik) Sumber Dana: Dana Transfer Khusus-Dana Alokasi Khusus Fisik					Rp331.588.955
	[- Set NICU Madya: Inkubator Bayi					Rp173.704.000
	Inkubator Bayi Spesifikasi: -	45.34168624380057 Unit	Unit	Rp3.831.000	0%	Rp173.704.000
	[- Set NICU Utama: Monitor Neonatus Invasif					Rp157.884.955
	Blood Pressure Monitor/ Tensimeter Digital Spesifikasi: Tensimeter Digital	3.920805468294076 Unit	Unit	Rp40.268.500	0%	Rp157.884.955
	[# Penguatan Layanan Rujukan DAK Fisik) Sumber Dana: Dana Transfer Khusus-Dana Alokasi Khusus Fisik					Rp55.000.000
	[- Pengadaan Syringe Pump					Rp55.000.000
	Mobile Suction Pump Spesifikasi: KismaMed 700 MCA	0.594366486375499 Unit	Unit	Rp92.535.500	0%	Rp55.000.000
5.2.02.07.01.0004	Belanja Modal Alat Kedokteran Bedah					Rp17.244.679
	[# Penguatan Layanan Rujukan DAK Fisik) Sumber Dana: Dana Transfer Khusus-Dana Alokasi Khusus Fisik					Rp17.244.679
	[- Pengadaan Lampu Tindakan					Rp17.244.679
	Lampu Operasi Spesifikasi: Krismamed Lodz 160/160	0.0147102249268953 Unit	Unit	Rp1.172.292.000	0%	Rp17.244.679
5.2.02.07.01.0012	Belanja Modal Alat Kesehatan Rehabilitasi Medis					Rp118.963.596
	[# Penguatan Layanan Rujukan DAK Fisik) Sumber Dana: Dana Transfer Khusus-Dana Alokasi Khusus Fisik					Rp118.963.596
	[- Pengadaan CPAP					Rp118.963.596
	Ventilator Spesifikasi: Draeger	0.1437991466112246 Unit	Unit	Rp827.290.000	0%	Rp118.963.596



Kode Rekening	Uraian	Rincian Perhitungan				Jumlah (Rp)
		Koefisien / Volume	Satuan	Harga	PPN	
	VN800 HFO					
5.2.02.07.01.0014	Belanja Modal Alat Kedokteran Jantung					Rp382.720.000
	[# Pemenuhan Layanan Unggulan KIA DAK Fisik) Sumber Dana: Dana Transfer Khusus-Dana Alokasi Khusus Fisik					Rp382.720.000
	[- USG ECHO Portable Neonatus					Rp382.720.000
	Echocardiography Spesifikasi: GE Vivid S70N 4D echocardiography	0.1032492544698089 Unit	Unit	Rp3.706.758.000	0%	Rp382.720.000
5.2.02.07.01.0024	Belanja Modal Alat Kedokteran ICU					Rp670.000.000
	[# Pemenuhan Layanan Unggulan KIA DAK Fisik) Sumber Dana: Dana Transfer Khusus-Dana Alokasi Khusus Fisik					Rp670.000.000
	[- Set NICU Madya: Ventilator Konvensional Bayi					Rp670.000.000
	Ventilator Spesifikasi: Tecme Zonda plus+	0.7752207064921842 Unit	Unit	Rp864.270.000	0%	Rp670.000.000
5.2.02.07.02	Belanja Modal Alat Kesehatan Umum					Rp1.309.000.000
5.2.02.07.02.0005	Belanja Modal Alat Kesehatan Umum Lainnya					Rp1.309.000.000
	[# Penguatan Layanan Rujukan DAK Fisik) Sumber Dana: Dana Transfer Khusus-Dana Alokasi Khusus Fisik					Rp1.309.000.000
	[- Alat Sterilizer Suhu Rendah					Rp1.309.000.000
	Plasma Sterilisator Spesifikasi: Sakura Low Temperature Plasma Gas Sterilizer FINO 1300	0.709135331625052 Unit	Unit	Rp1.845.910.000	0%	Rp1.309.000.000
5.2.02.08	Belanja Modal Alat Laboratorium					Rp224.034.770
5.2.02.08.01	Belanja Modal Unit Alat Laboratorium					Rp224.034.770
5.2.02.08.01.0013	Belanja Modal Alat Laboratorium Kimia					Rp224.034.770
	[# Pemenuhan Layanan Unggulan KIA DAK Fisik) Sumber Dana: Dana Transfer Khusus-Dana Alokasi Khusus Fisik					Rp224.034.770
	[- Set AGD bedside					Rp224.034.770
	ESR Analyzer Spesifikasi: alat periksan	7.635293095221866 Unit	Unit	Rp29.342.000	0%	Rp224.034.770



Kode Rekening	Uraian	Rincian Perhitungan				Jumlah (Rp)
		Koefisien / Volume	Satuan	Harga	PPN	
	laju endap darah					
Jumlah Anggaran Sub Kegiatan						Rp3.108.552.000

Rencana Realisasi Belanja per Bulan*) (Rp)		
Januari		Rp0
Februari		Rp0
Maret		Rp0
April		Rp0
Mei		Rp0
Juni		Rp386.588.955
Juli		Rp806.208.275
Agustus		Rp0
September		Rp1.309.000.000
Oktober		Rp0
November		Rp606.754.770
Desember		Rp0
Jumlah		Rp3.108.552.000

Cilacap, 02 Januari 2024


PENGGUNA ANGGARAN


dr. PRAMESTI GRIANA DEWI, M.Kes, M.Si.
NIP. 196411281991032003

Mengesahkan,
PPKD


WARSONO, S.H., M.Hum.
NIP. 196501081989031009


Pembahasan	
Tanggal	:
Catatan	:
1.	
2.	
dst.	



Tim Anggaran Pemerintah Daerah				
No.	Nama	NIP	Jabatan	Tanda Tangan
1	HARRI KUNDIARTO, S.E., M.M.	198011192003121001	Kepala Bidang Program dan Evaluasi Badan Perencanaan Pembangunan, Penelitian dan Pengembangan Daerah Kabupaten Cilacap	
2	JAROT PRASOJO, S.Sos, M.Si.	196901141988031002	Plt. Kepala Bagian Administrasi Pembangunan Sekretariat Daerah Kabupaten Cilacap	
3	KABUL ARIYANTO, S.E., M.Si.	196808261990031005	Kepala Bidang Anggaran Badan Pendapatan Pengelolaan Keuangan Dan Aset Daerah Kabupaten Cilacap	

DOKUMEN PELAKSANAAN ANGGARAN SATUAN KERJA PERANGKAT DAERAH	FORMULIR DPA RINCIAN BELANJA SKPD
KABUPATEN CILACAP TAHUN ANGGARAN 2024	

Nomor DPA DPA/A.1/1.02.2.14.0.00.01.0000/001/2024	
Urusan Pemerintahan 1 URUSAN PEMERINTAHAN WAJIB YANG BERKAITAN DENGAN PELAYANAN DASAR	
Bidang Urusan	1.02 URUSAN PEMERINTAHAN BIDANG KESEHATAN
Program	1.02.01 PROGRAM PENUNJANG URUSAN PEMERINTAHAN DAERAH KABUPATEN/KOTA
Kegiatan	1.02.01.2.10 PENINGKATAN PELAYANAN BLUD
Organisasi	1.02.2.14.0.00.01.0000 Dinas Kesehatan, Pengendalian Penduduk dan Keluarga Berencana
Unit	1.02.2.14.0.00.01.0039 RSUD Cilacap
Alokasi Tahun -1	Rp 190.887.744.699,28
Alokasi Tahun	Rp 196.318.978.000,00
Alokasi Tahun -1	Rp 226.374.850.000,00



Indikator dan Tolak Ukur Kinerja Kegiatan		
Indikator	Tolak Ukur Kerja	Target Kinerja
Capaian Kegiatan	Persentase cakupan pelayanan BLUD	100 %
Masukan	Dana Yang Dibutuhkan	Rp196.318.978.000
Keluaran	Jumlah BLUD yang Menyediakan Pelayanan dan Penunjang Pelayanan	1 Unit Kerja
Hasil	Jumlah UPTD yang melaksanakan peningkatan pelayanan BLUD	1 Unit Kerja

Sub Kegiatan	: Pelayanan dan Penunjang Pelayanan BLUD
Sumber Pendanaan	: Pendapatan dari BLUD
Lokasi	: Kab. Cilacap, Semua Kecamatan, Semua Kelurahan
Keluaran Sub Kegiatan	: Jumlah BLUD yang Menyediakan Pelayanan dan Penunjang Pelayanan
Waktu Pelaksanaan	: Mulai Januari Sampai Desember

Kode Rekening	Uraian	Rincian Perhitungan				Jumlah (Rp)
		Koefisien / Volume	Satuan	Harga	PPN	
5	BELANJA DAERAH					Rp196.318.978.000
5.1	BELANJA OPERASI					Rp157.055.182.400
5.1.01	Belanja Pegawai					Rp13.421.208.000
5.1.01.99	Belanja Pegawai BLUD					Rp13.421.208.000
5.1.01.99.99	Belanja Pegawai BLUD					Rp13.421.208.000
5.1.01.99.99.9999	Belanja Pegawai BLUD					Rp13.421.208.000
	[# Pelayanan dan Penunjang Pelayanan BLUD Sumber Dana: Pendapatan dari BLUD					Rp13.421.208.000

Kode Rekening	Uraian	Rincian Perhitungan				Jumlah (Rp)
		Koefisien / Volume	Satuan	Harga	PPN	
	[- Belanja Pegawai BLUD					Rp13.421.208.000
		1 Tahun	Tahun	Rp13.421.208.000	0%	Rp13.421.208.000
5.1.02	Belanja Barang dan Jasa					Rp143.633.974.400
5.1.02.99	Belanja Barang dan Jasa BLUD					Rp143.633.974.400
5.1.02.99.99	Belanja Barang dan Jasa BLUD					Rp143.633.974.400
5.1.02.99.99.9999	Belanja Barang dan Jasa BLUD					Rp143.633.974.400
	[# Pelayanan dan Penunjang Pelayanan BLUD Sumber Dana: Pendapatan dari BLUD					Rp143.633.974.400
	[- Belanja Barang dan Jasa BLUD					Rp143.633.974.400
		1 Tahun	Tahun	Rp143.633.974.400	0%	Rp143.633.974.400
5.2	BELANJA MODAL					Rp39.263.795.600
5.2.02	Belanja Modal Peralatan dan Mesin					Rp12.031.068.975
5.2.02.99	Belanja Modal Peralatan dan Mesin BLUD					Rp12.031.068.975
5.2.02.99.99	Belanja Modal Peralatan dan Mesin BLUD					Rp12.031.068.975
5.2.02.99.99.9999	Belanja Modal Peralatan dan Mesin BLUD					Rp12.031.068.975
	[# Pelayanan dan Penunjang Pelayanan BLUD Sumber Dana: Pendapatan dari BLUD					Rp12.031.068.975
	[- Belanja Modal Peralatan dan Mesin BLUD					Rp12.031.068.975
		1 Tahun	Tahun	Rp12.031.068.975	0%	Rp12.031.068.975
5.2.03	Belanja Modal Gedung dan Bangunan					Rp26.232.726.625
5.2.03.99	Belanja Modal Gedung dan Bangunan BLUD					Rp26.232.726.625
5.2.03.99.99	Belanja Modal Gedung dan Bangunan BLUD					Rp26.232.726.625
5.2.03.99.99.9999	Belanja Modal Gedung dan Bangunan BLUD					Rp26.232.726.625
	[# Pelayanan dan Penunjang Pelayanan BLUD Sumber Dana: Pendapatan dari BLUD					Rp26.232.726.625
	[- Belanja Modal Gedung dan Bangunan BLUD					Rp26.232.726.625
		1 Tahun	Tahun	Rp26.232.726.625	0%	Rp26.232.726.625
5.2.04	Belanja Modal Jalan, Jaringan, dan Irigasi					Rp1.000.000.000
5.2.04.99	Belanja Modal Jalan, Jaringan, dan Irigasi BLUD					Rp1.000.000.000
5.2.04.99.99	Belanja Modal Jalan, Jaringan, dan Irigasi BLUD					Rp1.000.000.000
5.2.04.99.99.9999	Belanja Modal Jalan, Jaringan, dan Irigasi BLUD					Rp1.000.000.000
	[# Pelayanan dan Penunjang Pelayanan BLUD Sumber Dana: Pendapatan dari BLUD					Rp1.000.000.000

Kode Rekening	Uraian	Rincian Perhitungan				Jumlah (Rp)
		Koefisien / Volume	Satuan	Harga	PPN	
	[- Belanja Modal Jalan, Jaringan, dan Irigasi BLUD				Rp1.000.000.000	
		1 Tahun	Tahun	Rp1.000.000.000	0%	Rp1.000.000.000
Jumlah Anggaran Sub Kegiatan					Rp196.318.978.000	

Rencana Realisasi Belanja per Bulan* (Rp)	
Januari	Rp12.967.167.000
Februari	Rp13.151.493.000
Maret	Rp13.765.933.000
April	Rp14.514.452.000
Mei	Rp14.882.996.000
Juni	Rp17.751.161.000
Juli	Rp16.850.151.000
Agustus	Rp23.900.584.000
September	Rp16.202.691.000
Oktober	Rp20.213.315.000
November	Rp17.878.561.625
Desember	Rp14.240.473.375
Jumlah	Rp196.318.978.000

Cilacap, 02 Januari 2024

 dr. PRAMESTI GRIANA DEWI, M.Kes, M.Si.
 NIP. 196411281991032003

Mengesahkan,
 PPKD

 WARSONO, S.H., M.Hum.
 NIP. 196501081989031009

Pembahasan

Tanggal :

Catatan :

1.

2.


dst.

Tim Anggaran Pemerintah Daerah

No.	Nama	NIP	Jabatan	Tanda Tangan
1.	HARRI KUNDIARTO, S.E., M.M.	198011192003121001	Kepala Bidang Program dan Evaluasi Badan Perencanaan Pembangunan, Penelitian dan Pengembangan Daerah Kabupaten Cilacap	
2.	JAROT PRASOJO, S.Sos, M.Si.	196901141988031002	Plt. Kepala Bagian Administrasi Pembangunan Sekretariat Daerah Kabupaten Cilacap	
3.	KABUL ARIYANTO, S.E., M.Si.	196808261990031005	Kepala Bidang Anggaran Badan Pendapatan Pengelolaan Keuangan Dan Aset Daerah Kabupaten Cilacap	

POKJAN
 RKA/DPA/DPPA

DOKUMEN PELAKSANAAN ANGGARANSATUAN KERJA PERANGKAT DAERAH		FORMULIR DPA RINCIAN BELANJA SKPD				
KABUPATEN CILACAP TAHUN ANGGARAN 2024						
Nomor DPA DPA/A.1/1.02.2.14.0.00.01.0000/001/2024						
Urusan Pemerintahan	1 URUSAN PEMERINTAHAN WAJIB YANG BERKAITAN DENGAN PELAYANAN DASAR					
Bidang Urusan	1.02 URUSAN PEMERINTAHAN BIDANG KESEHATAN					
Program	1.02.01 PROGRAM PENUNJANG URUSAN PEMERINTAHAN DAERAH KABUPATEN/KOTA					
Kegiatan	1.02.01.2.02 ADMINISTRASI KEUANGAN PERANGKAT DAERAH					
Organisasi	1.02.2.14.0.00.01.0000 Dinas Kesehatan, Pengendalian Penduduk dan Keluarga Berencana					
Unit	1.02.2.14.0.00.01.0039 RSUD Cilacap					
Alokasi Tahun -1	Rp 31.708.985.295					
Alokasi Tahun	Rp 34.206.768.048					
Alokasi Tahun +1	Rp 32.459.300.334					
Indikator dan Tolak Ukur Kinerja Kegiatan						
Indikator	Tolak Ukur Kerja				Target Kinerja	
Capaian Kegiatan	Persentase ketercapaian perencanaan dan keuangan Perangkat daerah				100 %	
Masukan	Dana Yang Dibutuhkan				Rp34.206.768.048	
Keluaran	Jumlah Orang yang Menerima Gaji dan Tunjangan ASN				490 Orang/bulan	
Hasil	Jumlah administrasi keuangan perangkat daerah				12 bulan	
Sub Kegiatan	: Penyediaan Gaji dan Tunjangan ASN					
Sumber Pendanaan	: Dana Transfer Umum-Dana Alokasi Umum					
Lokasi	: Kab. Cilacap, Semua Kecamatan, Semua Kelurahan					
Keluaran Sub Kegiatan	: Jumlah Orang yang Menerima Gaji dan Tunjangan ASN					
Waktu Pelaksanaan	: Mulai Januari Sampai Desember					
Keterangan						
Kode Rekening	Uraian	Rincian Perhitungan				Jumlah (Rp)
		Koefisien / Volume	Satuan	Harga	PPN	
5	BELANJA DAERAH					Rp34.206.768.048
5.1	BELANJA OPERASI					Rp34.206.768.048
5.1.01	Belanja Pegawai					Rp34.206.768.048



Kode Rekening	Uraian	Rincian Perhitungan				Jumlah (Rp)
		Koefisien / Volume	Satuan	Harga	PPN	
5.1.01.01	Belanja Gaji dan Tunjangan ASN					Rp34.206.768.048
5.1.01.01.01	Belanja Gaji Pokok ASN					Rp25.495.364.673
5.1.01.01.01.0001	Belanja Gaji Pokok PNS					Rp21.243.239.403
	[# Penyediaan Gaji dan Tunjangan ASN Sumber Dana: Dana Transfer Umum-Dana Alokasi Umum					Rp21.243.239.403
	[- Penyediaan Gaji dan Tunjangan ASN					Rp21.243.239.403
	Belanja Gaji Pokok PNS	1 Tahun	Tahun	Rp21.243.239.403	0%	Rp21.243.239.403
5.1.01.01.01.0002	Belanja Gaji Pokok PPPK					Rp4.252.125.270
	[# Penyediaan Gaji dan Tunjangan ASN Sumber Dana: Dana Transfer Umum-Dana Alokasi Umum					Rp4.252.125.270
	[- Penyediaan Gaji dan Tunjangan ASN					Rp4.252.125.270
	Belanja Gaji Pokok PPPK	1 Tahun	Tahun	Rp4.252.125.270	0%	Rp4.252.125.270
5.1.01.01.02	Belanja Tunjangan Keluarga ASN					Rp2.439.307.513
5.1.01.01.02.0001	Belanja Tunjangan Keluarga PNS					Rp2.054.511.190
	[# Penyediaan Gaji dan Tunjangan ASN Sumber Dana: Dana Transfer Umum-Dana Alokasi Umum					Rp2.054.511.190
	[- Penyediaan Gaji dan Tunjangan ASN					Rp2.054.511.190
	Belanja Tunjangan Keluarga PNS	1 Tahun	Tahun	Rp2.054.511.190	0%	Rp2.054.511.190
5.1.01.01.02.0002	Belanja Tunjangan Keluarga PPPK					Rp384.796.323
	[# Penyediaan Gaji dan Tunjangan ASN Sumber Dana: Dana Transfer Umum-Dana Alokasi Umum					Rp384.796.323
	[- Penyediaan Gaji dan Tunjangan ASN					Rp384.796.323
	Belanja Tunjangan Keluarga PPPK	1 Tahun	Tahun	Rp384.796.323	0%	Rp384.796.323
5.1.01.01.03	Belanja Tunjangan Jabatan ASN					Rp239.628.375
5.1.01.01.03.0001	Belanja Tunjangan Jabatan PNS					Rp239.628.375
	[# Penyediaan Gaji dan Tunjangan ASN Sumber Dana: Dana Transfer Umum-Dana Alokasi Umum					Rp239.628.375
	[- Penyediaan Gaji dan Tunjangan ASN					Rp239.628.375

Kode Rekening	Uraian	Rincian Perhitungan				Jumlah (Rp)
		Koefisien / Volume	Satuan	Harga	PPN	
	Belanja Tunjangan Jabatan PNS	1 Tahun	Tahun	Rp239.628.375	0%	Rp239.628.375
5.1.01.01.04	Belanja Tunjangan Fungsional ASN					Rp2.933.587.125
5.1.01.01.04.0001	Belanja Tunjangan Fungsional PNS					Rp2.541.364.875
	[# Penyediaan Gaji dan Tunjangan ASN Sumber Dana: Dana Transfer Umum-Dana Alokasi Umum					Rp2.541.364.875
	[- Penyediaan Gaji dan Tunjangan ASN					Rp2.541.364.875
	Belanja Tunjangan Fungsional PNS	1 Tahun	Tahun	Rp2.541.364.875	0%	Rp2.541.364.875
5.1.01.01.04.0002	Belanja Tunjangan Fungsional PPPK					Rp392.222.250
	[# Penyediaan Gaji dan Tunjangan ASN Sumber Dana: Dana Transfer Umum-Dana Alokasi Umum					Rp392.222.250
	[- Penyediaan Gaji dan Tunjangan ASN					Rp392.222.250
	Belanja Tunjangan Fungsional PPPK	1 Tahun	Tahun	Rp392.222.250	0%	Rp392.222.250
5.1.01.01.05	Belanja Tunjangan Fungsional Umum ASN					Rp214.680.375
5.1.01.01.05.0001	Belanja Tunjangan Fungsional Umum PNS					Rp214.680.375
	[# Penyediaan Gaji dan Tunjangan ASN Sumber Dana: Dana Transfer Umum-Dana Alokasi Umum					Rp214.680.375
	[- Penyediaan Gaji dan Tunjangan ASN					Rp214.680.375
	Belanja Tunjangan Fungsional Umum PNS	1 Tahun	Tahun	Rp214.680.375	0%	Rp214.680.375
5.1.01.01.06	Belanja Tunjangan Beras ASN					Rp1.426.909.366
5.1.01.01.06.0001	Belanja Tunjangan Beras PNS					Rp1.138.447.832
	[# Penyediaan Gaji dan Tunjangan ASN Sumber Dana: Dana Transfer Umum-Dana Alokasi Umum					Rp1.138.447.832
	[- Penyediaan Gaji dan Tunjangan ASN					Rp1.138.447.832
	Belanja Tunjangan Beras PNS	1 Tahun	Tahun	Rp1.138.447.832	0%	Rp1.138.447.832
5.1.01.01.06.0002	Belanja Tunjangan Beras PPPK					Rp288.461.534
	[# Penyediaan Gaji dan Tunjangan ASN					Rp288.461.534


Kode Rekening	Uraian	Rincian Perhitungan				Jumlah (Rp)
		Koefisien / Volume	Satuan	Harga	PPN	
	Sumber Dana: Dana Transfer Umum-Dana Alokasi Umum					
	[- Penyediaan Gaji dan Tunjangan ASN					Rp288.461.534
	Belanja Tunjangan Beras PPPK	1 Tahun	Tahun	Rp288.461.534	0%	Rp288.461.534
5.1.01.01.07	Belanja Tunjangan PPh/Tunjangan Khusus ASN					Rp151.024.225
5.1.01.01.07.0001	Belanja Tunjangan PPh/Tunjangan Khusus PNS					Rp151.024.225
	[# Penyediaan Gaji dan Tunjangan ASN Sumber Dana: Dana Transfer Umum-Dana Alokasi Umum					Rp151.024.225
	[- Penyediaan Gaji dan Tunjangan ASN					Rp151.024.225
	Belanja Tunjangan PPh/Tunjangan Khusus PNS	1 Tahun	Tahun	Rp151.024.225	0%	Rp151.024.225
5.1.01.01.08	Belanja Pembulatan Gaji ASN					Rp455.189
5.1.01.01.08.0001	Belanja Pembulatan Gaji PNS					Rp272.175
	[# Penyediaan Gaji dan Tunjangan ASN Sumber Dana: Dana Transfer Umum-Dana Alokasi Umum					Rp272.175
	[- Penyediaan Gaji dan Tunjangan ASN					Rp272.175
	Belanja Pembulatan Gaji PNS	1 Tahun	Tahun	Rp272.175	0%	Rp272.175
5.1.01.01.08.0002	Belanja Pembulatan Gaji PPPK					Rp183.014
	[# Penyediaan Gaji dan Tunjangan ASN Sumber Dana: Dana Transfer Umum-Dana Alokasi Umum					Rp183.014
	[- Penyediaan Gaji dan Tunjangan ASN					Rp183.014
	Belanja Pembulatan Gaji PPPK	1 Tahun	Tahun	Rp183.014	0%	Rp183.014
5.1.01.01.09	Belanja luran Jaminan Kesehatan ASN					Rp1.093.358.345
5.1.01.01.09.0001	Belanja luran Jaminan Kesehatan PNS					Rp919.854.728
	[# Penyediaan Gaji dan Tunjangan ASN Sumber Dana: Dana Transfer Umum-Dana Alokasi Umum					Rp919.854.728
	[- Penyediaan Gaji dan Tunjangan ASN					Rp919.854.728
	Belanja luran Jaminan Kesehatan PNS	1 Tahun	Tahun	Rp919.854.728	0%	Rp919.854.728
5.1.01.01.09.0002	Belanja luran Jaminan Kesehatan PPPK					Rp173.503.617



Kode Rekening	Uraian	Rincian Perhitungan				Jumlah (Rp)
		Koefisien / Volume	Satuan	Harga	PPN	
	[# Penyediaan Gaji dan Tunjangan ASN Sumber Dana: Dana Transfer Umum-Dana Alokasi Umum					Rp173.503.617
	[- Penyediaan Gaji dan Tunjangan ASN					Rp173.503.617
	Belanja luran Jaminan Kesehatan PPPK	1 Tahun	Tahun	Rp173.503.617	0%	Rp173.503.617
5.1.01.01.10	Belanja luran Jaminan Kecelakaan Kerja ASN					Rp53.112.876
5.1.01.01.10.0001	Belanja luran Jaminan Kecelakaan Kerja PNS					Rp44.365.713
	[# Penyediaan Gaji dan Tunjangan ASN Sumber Dana: Dana Transfer Umum-Dana Alokasi Umum					Rp44.365.713
	[- Penyediaan Gaji dan Tunjangan ASN					Rp44.365.713
	Belanja luran Jaminan Kecelakaan Kerja PNS	1 Tahun	Tahun	Rp44.365.713	0%	Rp44.365.713
5.1.01.01.10.0002	Belanja luran Jaminan Kecelakaan Kerja PPPK					Rp8.747.163
	[# Penyediaan Gaji dan Tunjangan ASN Sumber Dana: Dana Transfer Umum-Dana Alokasi Umum					Rp8.747.163
	[- Penyediaan Gaji dan Tunjangan ASN					Rp8.747.163
	Belanja luran Jaminan Kecelakaan Kerja PPPK	1 Tahun	Tahun	Rp8.747.163	0%	Rp8.747.163
5.1.01.01.11	Belanja luran Jaminan Kematian ASN					Rp159.339.986
5.1.01.01.11.0001	Belanja luran Jaminan Kematian PNS					Rp133.098.014
	[# Penyediaan Gaji dan Tunjangan ASN Sumber Dana: Dana Transfer Umum-Dana Alokasi Umum					Rp133.098.014
	[- Penyediaan Gaji dan Tunjangan ASN					Rp133.098.014
	Belanja luran Jaminan Kematian PNS	1 Tahun	Tahun	Rp133.098.014	0%	Rp133.098.014
5.1.01.01.11.0002	Belanja luran Jaminan Kematian PPPK					Rp26.241.972
	[# Penyediaan Gaji dan Tunjangan ASN Sumber Dana: Dana Transfer Umum-Dana Alokasi Umum					Rp26.241.972
	[- Penyediaan Gaji dan Tunjangan ASN					Rp26.241.972
	Belanja luran Jaminan Kematian PPPK	1 Tahun	Tahun	Rp26.241.972	0%	Rp26.241.972

POKJA VERIFIKASI
RKA / DPA / DPPA

Kode Rekening	Uraian	Rincian Perhitungan				Jumlah (Rp)
		Koefisien / Volume	Satuan	Harga	PPN	
5.1.01.01.12	Belanja luran Simpanan Peserta Tabungan Perumahan Rakyat ASN					Rp0
5.1.01.01.12.0001	Belanja luran Simpanan Peserta Tabungan Perumahan Rakyat PNS					Rp0
	[# Penyediaan Gaji dan Tunjangan ASN Sumber Dana: Dana Transfer Umum-Dana Alokasi Umum					Rp0
	[- Penyediaan Gaji dan Tunjangan ASN					Rp0
	Belanja luran Simpanan Peserta Tabungan Perumahan Rakyat PNS	1 Tahun	Tahun	Rp0	0%	Rp0
5.1.01.01.12.0002	Belanja luran Simpanan Peserta Tabungan Perumahan Rakyat PPPK					Rp0
	[# Penyediaan Gaji dan Tunjangan ASN Sumber Dana: Dana Transfer Umum-Dana Alokasi Umum					Rp0
	[- Penyediaan Gaji dan Tunjangan ASN					Rp0
	Belanja luran Simpanan Peserta Tabungan Perumahan Rakyat PPPK	1 Tahun	Tahun	Rp0	0%	Rp0
Jumlah Anggaran Sub Kegiatan					Rp34.206.768.048	



Rencana Realisasi Belanja per Bulan*) (Rp)	
Januari	Rp2.458.896.000
Februari	Rp2.458.896.000
Maret	Rp2.458.896.000
April	Rp4.808.972.000
Mei	Rp2.458.896.000
Juni	Rp4.808.972.000
Juli	Rp2.458.896.000
Agustus	Rp2.458.896.000
September	Rp2.458.896.000
Oktober	Rp2.458.896.000
November	Rp2.458.896.000
Desember	Rp2.458.760.048
Jumlah	Rp34.206.768.048



dr. PRAMESTI GRIANA DEWI, M.Kes, M.Si.
NIP. 196411281991032003



Mengesahkan,
PPKD
WARSONO, S.H., M.Hum.
NIP. 196501081989031009

Pembahasan

Tanggal :


Catatan :

1.

2.


dst.

Tim Anggaran Pemerintah Daerah



No.	Nama	NIP	Jabatan	Tanda Tangan
1.	HARRI KUNDIARTO, S.E., M.M.	198011192003121001	Kepala Bidang Program dan Evaluasi Badan Perencanaan Pembangunan, Penelitian dan Pengembangan Daerah Kabupaten Cilacap	
2.	JAROT PRASOJO, S.Sos, M.Si.	196901141988031002	Plt. Kepala Bagian Administrasi Pembangunan Sekretariat Daerah Kabupaten Cilacap	
3.	KABUL ARIYANTO, S.E., M.Si.	196808261990031005	Kepala Bidang Anggaran Badan Pendapatan Pengelolaan Keuangan Dan Aset Daerah Kabupaten Cilacap	

DOKUMEN PELAKSANAAN ANGGARAN SATUAN KERJA PERANGKAT DAERAH		FORMULIR DPA RINCIAN BELANJA SKPD				
KABUPATEN CILACAP TAHUN ANGGARAN 2024						
Nomor DPA DPA/A.1/1.02.2.14.0.00.01.0000/001/2024						
Urusan Pemerintahan 1 URUSAN PEMERINTAHAN WAJIB YANG BERKAITAN DENGAN PELAYANAN DASAR						
Bidang Urusan 1.02 URUSAN PEMERINTAHAN BIDANG KESEHATAN						
Program 1.02.02 PROGRAM PEMENUHAN UPAYA KESEHATAN PERORANGAN DAN UPAYA KESEHATAN MASYARAKAT						
Kegiatan 1.02.02.2.01 PENYEDIAAN FASILITAS PELAYANAN KESEHATAN UNTUK UKM DAN UKP KEWENANGAN DAERAH KABUPATEN/KOTA						
Organisasi 1.02.2.14.0.00.01.0000 Dinas Kesehatan, Pengendalian Penduduk dan Keluarga Berencana						
Unit 1.02.2.14.0.00.01.0039 RSUD Cilacap						
Alokasi Tahun -1 Rp 0						
Alokasi Tahun Rp2.500.000.000						
Alokasi Tahun +1 Rp 0						
Indikator dan Tolak Ukur Kinerja Kegiatan						
Indikator	Tolak Ukur Kerja				Target Kinerja	
Capaian Kegiatan	Persentase RS Rujukan Tingkat Kabupaten/Kota/Provinsi yang Terakreditasi				100 %	
Masukan	Dana Yang Dibutuhkan				Rp2.500.000.000	
Keluaran	Jumlah Rumah Sakit Baru yang Memenuhi Rasio Tempat Tidur Terhadap Jumlah Penduduk Minimal 1 1000				1 Unit	
Hasil	Jumlah Fasilitas Pelayanan Kesehatan yang Mendapatkan Fasilitas Pelayanan untuk UKM dan UKP Kewenangan Daerah Kabupaten/Kota				1 Unit	
Sub Kegiatan : Pembangunan Rumah Sakit beserta Sarana dan Prasarana Pendukungnya						
Sumber Pendanaan : Dana Transfer Khusus-Dana Alokasi Khusus Fisik						
Lokasi : Kab. Cilacap, Semua Kecamatan, Semua Kelurahan						
Keluaran Sub Kegiatan : Jumlah Rumah Sakit Baru yang Memenuhi Rasio Tempat Tidur Terhadap Jumlah Penduduk Minimal 1 1000						
Waktu Pelaksanaan : Mulai Januari Sampai Desember						
Keterangan						
Kode Rekening	Uraian	Rincian Perhitungan				Jumlah (Rp)
		Koefisien / Volume	Satuan	Harga	PPN	
5	BELANJA DAERAH					Rp2.500.000.000
5.2	BELANJA MODAL					Rp2.500.000.000
5.2.03	Belanja Modal Gedung dan Bangunan					Rp2.500.000.000
5.2.03.01	Belanja Modal Bangunan Gedung					Rp2.500.000.000
5.2.03.01.01	Belanja Modal Bangunan Gedung Tempat Kerja					Rp2.500.000.000
5.2.03.01.01.0006	Belanja Modal Bangunan Kesehatan					Rp2.500.000.000



Kode Rekening	Uraian	Rincian Perhitungan				Jumlah (Rp)
		Koefisien / Volume	Satuan	Harga	PPN	
	[# Pemenuhan Layanan Unggulan Kanker, Jantung, Stroke, dan Uronefrologi DAK Fisik) Sumber Dana: Dana Transfer Khusus-Dana Alokasi Khusus Fisik					Rp2.500.000.000
	[- Ruang Cathlab					Rp2.500.000.000
	Gedung Kantor Tidak Bertingkat Klas Tidak Sederhana Spesifikasi:	422.297297297 M2	M2	Rp5.920.000	0%	Rp2.500.000.000
Jumlah Anggaran Sub Kegiatan						Rp2.500.000.000

Rencana Realisasi Belanja per Bulan* (Rp)	
Januari	Rp0
Februari	Rp0
Maret	Rp0
April	Rp0
Mei	Rp1.000.000.000
Juni	Rp0
Juli	Rp0
Agustus	Rp1.500.000.000
September	Rp0
Oktober	Rp0
November	Rp0
Desember	Rp0
Jumlah	Rp2.500.000.000



Cilacap, 02 Januari 2024
PENGGUNA ANGGARAN
dr. PRAMESTI GRIANA DEWI, M.Kes, M.Si.
NIP. 196411281991032003



Mengesahkan,
PPKD
WARSONO, S.H., M.Hum.
NIP. 196501081989031009

Pembahasan

Tanggal :


Catatan :

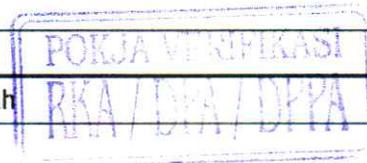
1.

2.

dst.

Tim Anggaran Pemerintah Daerah

No.	Nama	NIP	Jabatan	Tanda Tangan
1.	HARRI KUNDIARTO, S.E., M.M.	198011192003121001	Kepala Bidang Program dan Evaluasi Badan Perencanaan Pembangunan, Penelitian dan Pengembangan Daerah Kabupaten Cilacap	
2.	JAROT PRASOJO, S.Sos, M.Si.	196901141988031002	Plt. Kepala Bagian Administrasi Pembangunan Sekretariat Daerah Kabupaten Cilacap	
3.	KABUL ARIYANTO, S.E., M.Si.	196808261990031005	Kepala Bidang Anggaran Badan Pendapatan Pengelolaan Keuangan Dan Aset Daerah Kabupaten Cilacap	




RENCANA ANGGARAN KAS
SATUAN KERJA PERANGKAT DAERAH

FORMULIR
RAK BELANJA

PROVINSI KAB. CILACAP
TAHUN ANGGARAN 2024

Urusan : 1 URUSAN PEMERINTAHAN WAJIB YANG BERKAITAN DENGAN PELAYANAN DASAR
Bidang Urusan : 1.02 URUSAN PEMERINTAHAN BIDANG KESEHATAN
SKPD : 1.02.2.14.0.00.01.0000 Dinas Kesehatan, Pengendalian Penduduk dan Keluarga Berencana
Unit SKPD : 1.02.2.14.0.00.01.0039 RSUD Cilacap
Program : 1.02.02 PROGRAM PEMENUHAN UPAYA KESEHATAN PERORANGAN DAN UPAYA KESEHATAN MASYARAKAT
Kegiatan : 1.02.02.2.01 Penyediaan Fasilitas Pelayanan Kesehatan untuk UKM dan UKP Kewenangan Daerah Kabupaten/Kota
Sub Kegiatan : 1.02.02.2.01.0014 Pengadaan Alat Kesehatan/Alat Penunjang Medik Fasilitas Pelayanan Kesehatan
Nilai Anggaran : Rp3.108.552.000

Kode Rekening	Uratan	Anggaran Tahun Ini	Total RAK	Semester I						Semester II					
				Triwulan I			Triwulan II			Triwulan III			Triwulan IV		
				Januari	Februari	Maret	April	Mei	Juni	Juli	Agustus	September	Oktober	November	Desember
5.2	BELANJA MODAL	Rp3.108.552.000	Rp3.108.552.000	Rp0	Rp0	Rp0	Rp0	Rp0	Rp386.588.955	Rp806.208.275	Rp0	Rp1.309.000.000	Rp0	Rp606.754.770	Rp0
5.2.02	Belanja Modal Peralatan dan Mesin	Rp3.108.552.000	Rp3.108.552.000	Rp0	Rp0	Rp0	Rp0	Rp0	Rp386.588.955	Rp806.208.275	Rp0	Rp1.309.000.000	Rp0	Rp606.754.770	Rp0
5.2.02.07	Belanja Modal Alat Kedokteran dan Kesehatan	Rp2.884.517.230	Rp2.884.517.230	Rp0	Rp0	Rp0	Rp0	Rp0	Rp386.588.955	Rp806.208.275	Rp0	Rp1.309.000.000	Rp0	Rp382.720.000	Rp0
5.2.02.07.01	Belanja Modal Alat Kedokteran	Rp1.575.517.230	Rp1.575.517.230	Rp0	Rp0	Rp0	Rp0	Rp0	Rp386.588.955	Rp806.208.275	Rp0	Rp0	Rp0	Rp382.720.000	Rp0
5.2.02.07.01.0001	Belanja Modal Alat Kedokteran Umum	Rp386.588.955	Rp386.588.955	Rp0	Rp0	Rp0	Rp0	Rp0	Rp386.588.955	Rp0	Rp0	Rp0	Rp0	Rp0	Rp0
5.2.02.07.01.0004	Belanja Modal Alat Kedokteran Bedah	Rp17.244.679	Rp17.244.679	Rp0	Rp0	Rp0	Rp0	Rp0	Rp0	Rp17.244.679	Rp0	Rp0	Rp0	Rp0	Rp0
5.2.02.07.01.0012	Belanja Modal Alat Kesehatan Rehabilitasi Medis	Rp118.963.596	Rp118.963.596	Rp0	Rp0	Rp0	Rp0	Rp0	Rp0	Rp118.963.596	Rp0	Rp0	Rp0	Rp0	Rp0
5.2.02.07.01.0014	Belanja Modal Alat Kedokteran Jantung	Rp382.720.000	Rp382.720.000	Rp0	Rp0	Rp0	Rp0	Rp0	Rp0	Rp0	Rp0	Rp0	Rp0	Rp382.720.000	Rp0
5.2.02.07.01.0024	Belanja Modal Alat Kedokteran ICU	Rp670.000.000	Rp670.000.000	Rp0	Rp0	Rp0	Rp0	Rp0	Rp0	Rp670.000.000	Rp0	Rp0	Rp0	Rp0	Rp0
5.2.02.07.02	Belanja Modal Alat Kesehatan Umum	Rp1.309.000.000	Rp1.309.000.000	Rp0	Rp0	Rp0	Rp0	Rp0	Rp0	Rp0	Rp0	Rp1.309.000.000	Rp0	Rp0	Rp0
5.2.02.07.02.0005	Belanja Modal Alat Kesehatan Umum Lainnya	Rp1.309.000.000	Rp1.309.000.000	Rp0	Rp0	Rp0	Rp0	Rp0	Rp0	Rp0	Rp0	Rp1.309.000.000	Rp0	Rp0	Rp0
5.2.02.08	Belanja Modal Alat Laboratorium	Rp224.034.770	Rp224.034.770	Rp0	Rp0	Rp0	Rp0	Rp0	Rp0	Rp0	Rp0	Rp0	Rp0	Rp224.034.770	Rp0
5.2.02.08.01	Belanja Modal Unit Alat Laboratorium	Rp224.034.770	Rp224.034.770	Rp0	Rp0	Rp0	Rp0	Rp0	Rp0	Rp0	Rp0	Rp0	Rp0	Rp224.034.770	Rp0



5.2.02.08.01.0013	Belanja Modal Alat Laboratorium Kimia	Rp224.034.770	Rp224.034.770	Rp0	Rp0	Rp0	Rp0	Rp0	Rp0	Rp0	Rp0	Rp0	Rp0	Rp224.034.770	Rp0
JUMLAH ALOKASI KAS YANG TERSEDIA DARI BELANJA PER BULAN		Rp3.108.552.000	Rp3.108.552.000	Rp0	Rp0	Rp0	Rp0	Rp0	Rp386.588.955	Rp806.208.275	Rp0	Rp1.309.000.000	Rp0	Rp606.754.770	Rp0
JUMLAH ALOKASI KAS YANG TERSEDIA DARI BELANJA PER TRIWULAN		Rp3.108.552.000	Rp3.108.552.000	Rp0			Rp386.588.955			Rp2.115.208.275			Rp606.754.770		
JUMLAH ALOKASI KAS YANG TERSEDIA DARI BELANJA PER SEMESTE		Rp3.108.552.000	Rp3.108.552.000				Rp386.588.955						Rp2.721.963.045		



Cilacap, 02 Januari 2024
 Disiapkan Oleh
 KEPALA DINAS KESEHATAN, PENGENDALIAN PENDUDUK DAN KELUARGA BERENCANA




dr. PRAMESTI GRIANA DEWI, M.Kes, M.Si.
 NIP. 196411281991032003

RENCANA ANGGARAN KAS
SATUAN KERJA PERANGKAT DAERAH

PROVINSI KAB. CILACAP
TAHUN ANGGARAN 2024

FORMULIR
RAK BELANJA

Urusan : 1 URUSAN PEMERINTAHAN WAJIB YANG BERKAITAN DENGAN PELAYANAN DASAR
 Bidang Urusan : 1.02 URUSAN PEMERINTAHAN BIDANG KESEHATAN
 SKPD : 1.02.2.14.0.00.01.0000 Dinas Kesehatan, Pengendalian Penduduk dan Keluarga Berencana
 Unit SKPD : 1.02.2.14.0.00.01.0039 RSUD Cilacap
 Program : 1.02.01 PROGRAM PENUNJANG URUSAN PEMERINTAHAN DAERAH KABUPATEN/KOTA
 Kegiatan : 1.02.01.2.10 Peningkatan Pelayanan BLUD
 Sub Kegiatan : 1.02.01.2.10.0001 Pelayanan dan Penunjang Pelayanan BLUD
 Nilai Anggaran : Rp196.318.978.000

Kode Rekening	Uraian	Anggaran Tahun Ini	Total RAK	Semester I						Semester II					
				Triwulan I			Triwulan II			Triwulan III			Triwulan IV		
				Januari	Februari	Maret	April	Mei	Juni	Juli	Agustus	September	Oktober	November	Desember
5.1	BELANJA OPERASI	Rp157.055.182.400	Rp157.055.182.400	Rp12.967.167.000	Rp12.967.167.000	Rp12.967.167.000	Rp13.691.759.000	Rp12.967.167.000	Rp13.691.759.000	Rp12.967.167.000	Rp12.967.167.000	Rp12.967.167.000	Rp12.967.167.000	Rp12.967.161.400	
5.1.01	Belanja Pegawai	Rp13.421.208.000	Rp13.421.208.000	Rp997.669.000	Rp997.669.000	Rp997.669.000	Rp1.722.261.000	Rp997.669.000	Rp1.722.261.000	Rp997.669.000	Rp997.669.000	Rp997.669.000	Rp997.669.000	Rp997.665.000	
5.1.01.99	Belanja Pegawai BLUD	Rp13.421.208.000	Rp13.421.208.000	Rp997.669.000	Rp997.669.000	Rp997.669.000	Rp1.722.261.000	Rp997.669.000	Rp1.722.261.000	Rp997.669.000	Rp997.669.000	Rp997.669.000	Rp997.669.000	Rp997.665.000	
5.1.01.99.99	Belanja Pegawai BLUD	Rp13.421.208.000	Rp13.421.208.000	Rp997.669.000	Rp997.669.000	Rp997.669.000	Rp1.722.261.000	Rp997.669.000	Rp1.722.261.000	Rp997.669.000	Rp997.669.000	Rp997.669.000	Rp997.669.000	Rp997.665.000	
5.1.01.99.99.9999	Belanja Pegawai BLUD	Rp13.421.208.000	Rp13.421.208.000	Rp997.669.000	Rp997.669.000	Rp997.669.000	Rp1.722.261.000	Rp997.669.000	Rp1.722.261.000	Rp997.669.000	Rp997.669.000	Rp997.669.000	Rp997.669.000	Rp997.665.000	
5.1.02	Belanja Barang dan Jasa	Rp143.633.974.400	Rp143.633.974.400	Rp11.969.498.000	Rp11.969.498.000	Rp11.969.498.000	Rp11.969.498.000	Rp11.969.498.000	Rp11.969.498.000	Rp11.969.498.000	Rp11.969.498.000	Rp11.969.498.000	Rp11.969.498.000	Rp11.969.496.400	
5.1.02.99	Belanja Barang dan Jasa BLUD	Rp143.633.974.400	Rp143.633.974.400	Rp11.969.498.000	Rp11.969.498.000	Rp11.969.498.000	Rp11.969.498.000	Rp11.969.498.000	Rp11.969.498.000	Rp11.969.498.000	Rp11.969.498.000	Rp11.969.498.000	Rp11.969.498.000	Rp11.969.496.400	
5.1.02.99.99	Belanja Barang dan Jasa BLUD	Rp143.633.974.400	Rp143.633.974.400	Rp11.969.498.000	Rp11.969.498.000	Rp11.969.498.000	Rp11.969.498.000	Rp11.969.498.000	Rp11.969.498.000	Rp11.969.498.000	Rp11.969.498.000	Rp11.969.498.000	Rp11.969.498.000	Rp11.969.496.400	
5.1.02.99.99.9999	Belanja Barang dan Jasa BLUD	Rp143.633.974.400	Rp143.633.974.400	Rp11.969.498.000	Rp11.969.498.000	Rp11.969.498.000	Rp11.969.498.000	Rp11.969.498.000	Rp11.969.498.000	Rp11.969.498.000	Rp11.969.498.000	Rp11.969.498.000	Rp11.969.498.000	Rp11.969.496.400	
5.2	BELANJA MODAL	Rp39.263.795.600	Rp39.263.795.600	Rp0	Rp184.326.000	Rp798.766.000	Rp822.693.000	Rp1.915.829.000	Rp4.059.402.000	Rp3.882.984.000	Rp10.933.417.000	Rp3.235.524.000	Rp7.246.148.000	Rp4.911.394.625	Rp1.273.311.975
5.2.02	Belanja Modal Peralatan dan Mesin	Rp12.031.068.975	Rp12.031.068.975	Rp0	Rp184.326.000	Rp404.170.000	Rp421.591.000	Rp304.232.000	Rp1.145.958.000	Rp293.188.000	Rp460.620.000	Rp613.621.000	Rp3.807.761.000	Rp3.194.787.000	Rp1.200.814.975
5.2.02.99	Belanja Modal Peralatan dan	Rp12.031.068.975	Rp12.031.068.975	Rp0	Rp184.326.000	Rp404.170.000	Rp421.591.000	Rp304.232.000	Rp1.145.958.000	Rp293.188.000	Rp460.620.000	Rp613.621.000	Rp3.807.761.000	Rp3.194.787.000	Rp1.200.814.975

POKJA VERIFIKASI
RKA / DPA / DPPA

	Mesin BLUD														
5.2.02.99.99	Belanja Modal Peralatan dan Mesin BLUD	Rp12.031.068.975	Rp12.031.068.975	Rp0	Rp184.326.000	Rp404.170.000	Rp421.591.000	Rp304.232.000	Rp1.145.958.000	Rp293.188.000	Rp460.620.000	Rp613.621.000	Rp3.807.761.000	Rp3.194.787.000	Rp1.200.814.975
5.2.02.99.99.9999	Belanja Modal Peralatan dan Mesin BLUD	Rp12.031.068.975	Rp12.031.068.975	Rp0	Rp184.326.000	Rp404.170.000	Rp421.591.000	Rp304.232.000	Rp1.145.958.000	Rp293.188.000	Rp460.620.000	Rp613.621.000	Rp3.807.761.000	Rp3.194.787.000	Rp1.200.814.975
5.2.03	Belanja Modal Gedung dan Bangunan	Rp26.232.726.625	Rp26.232.726.625	Rp0	Rp0	Rp298.606.000	Rp0	Rp1.611.597.000	Rp2.913.444.000	Rp3.566.062.000	Rp10.472.797.000	Rp2.621.903.000	Rp3.108.175.000	Rp1.640.142.625	Rp0
5.2.03.99	Belanja Modal Gedung dan Bangunan BLUD	Rp26.232.726.625	Rp26.232.726.625	Rp0	Rp0	Rp298.606.000	Rp0	Rp1.611.597.000	Rp2.913.444.000	Rp3.566.062.000	Rp10.472.797.000	Rp2.621.903.000	Rp3.108.175.000	Rp1.640.142.625	Rp0
5.2.03.99.99	Belanja Modal Gedung dan Bangunan BLUD	Rp26.232.726.625	Rp26.232.726.625	Rp0	Rp0	Rp298.606.000	Rp0	Rp1.611.597.000	Rp2.913.444.000	Rp3.566.062.000	Rp10.472.797.000	Rp2.621.903.000	Rp3.108.175.000	Rp1.640.142.625	Rp0
5.2.03.99.99.9999	Belanja Modal Gedung dan Bangunan BLUD	Rp26.232.726.625	Rp26.232.726.625	Rp0	Rp0	Rp298.606.000	Rp0	Rp1.611.597.000	Rp2.913.444.000	Rp3.566.062.000	Rp10.472.797.000	Rp2.621.903.000	Rp3.108.175.000	Rp1.640.142.625	Rp0
5.2.04	Belanja Modal Jalan, Jaringan, dan Irigasi	Rp1.000.000.000	Rp1.000.000.000	Rp0	Rp0	Rp95.990.000	Rp401.102.000	Rp0	Rp0	Rp23.734.000	Rp0	Rp0	Rp330.212.000	Rp76.465.000	Rp72.497.000
5.2.04.99	Belanja Modal Jalan, Jaringan, dan Irigasi BLUD	Rp1.000.000.000	Rp1.000.000.000	Rp0	Rp0	Rp95.990.000	Rp401.102.000	Rp0	Rp0	Rp23.734.000	Rp0	Rp0	Rp330.212.000	Rp76.465.000	Rp72.497.000
5.2.04.99.99	Belanja Modal Jalan, Jaringan, dan Irigasi BLUD	Rp1.000.000.000	Rp1.000.000.000	Rp0	Rp0	Rp95.990.000	Rp401.102.000	Rp0	Rp0	Rp23.734.000	Rp0	Rp0	Rp330.212.000	Rp76.465.000	Rp72.497.000
5.2.04.99.99.9999	Belanja Modal Jalan, Jaringan, dan Irigasi BLUD	Rp1.000.000.000	Rp1.000.000.000	Rp0	Rp0	Rp95.990.000	Rp401.102.000	Rp0	Rp0	Rp23.734.000	Rp0	Rp0	Rp330.212.000	Rp76.465.000	Rp72.497.000
JUMLAH ALOKASI KAS YANG TERSEDIA DARI BELANJA PER BULAN		Rp196.318.978.000	Rp196.318.978.000	Rp12.967.167.000	Rp13.151.493.000	Rp13.765.933.000	Rp14.514.452.000	Rp14.882.996.000	Rp17.751.161.000	Rp16.850.151.000	Rp23.900.584.000	Rp16.202.691.000	Rp20.213.315.000	Rp17.878.561.625	Rp14.240.473.375

POKJA VERIFIKASI
FPM / DPA / DPT

JUMLAH ALOKASI KAS YANG TERSEDIA DARI BELANJA PER TRIWULAN	Rp196.318.978.000	Rp196.318.978.000	Rp39.884.593.000	Rp47.148.609.000	Rp56.953.426.000	Rp52.132.350.000
JUMLAH ALOKASI KAS YANG TERSEDIA DARI BELANJA PER SEMESTE	Rp196.318.978.000	Rp196.318.978.000		Rp87.033.202.000		Rp109.185.776.000

POKJA VERIFIKASI
RKA / DPA / DPPA

Citacap, 02 Januari 2024
 Ditandatangani Oleh
 KEPALA DINAS KESEHATAN, PENGENDALIAN PENDUDUK DAN KELUARGA BERENCANA



dr. PROMESTI GRIAN, DEWI, M.Kes, M.Si.
 NIP. 196411211991032003

5.1.01.01.04.0002	Belanja Tunjangan Fungsional PPPK	Rp392.222.250	Rp392.222.250	Rp28.016.000	Rp28.016.000	Rp28.016.000	Rp56.032.000	Rp28.016.000	Rp56.032.000	Rp28.016.000	Rp28.016.000	Rp28.016.000	Rp28.016.000	Rp28.016.000	Rp28.014.250
5.1.01.01.05	Belanja Tunjangan Fungsional Umum ASN	Rp214.680.375	Rp214.680.375	Rp15.335.000	Rp15.335.000	Rp15.335.000	Rp30.670.000	Rp15.335.000	Rp30.670.000	Rp15.335.000	Rp15.335.000	Rp15.335.000	Rp15.335.000	Rp15.335.000	Rp15.325.375
5.1.01.01.05.0001	Belanja Tunjangan Fungsional Umum PNS	Rp214.680.375	Rp214.680.375	Rp15.335.000	Rp15.335.000	Rp15.335.000	Rp30.670.000	Rp15.335.000	Rp30.670.000	Rp15.335.000	Rp15.335.000	Rp15.335.000	Rp15.335.000	Rp15.335.000	Rp15.325.375
5.1.01.01.06	Belanja Tunjangan Beras ASN	Rp1.426.909.366	Rp1.426.909.366	Rp101.923.000	Rp101.923.000	Rp101.923.000	Rp203.846.000	Rp101.923.000	Rp203.846.000	Rp101.923.000	Rp101.923.000	Rp101.923.000	Rp101.923.000	Rp101.923.000	Rp101.910.366
5.1.01.01.06.0001	Belanja Tunjangan Beras PNS	Rp1.138.447.832	Rp1.138.447.832	Rp81.318.000	Rp81.318.000	Rp81.318.000	Rp162.636.000	Rp81.318.000	Rp162.636.000	Rp81.318.000	Rp81.318.000	Rp81.318.000	Rp81.318.000	Rp81.318.000	Rp81.313.832
5.1.01.01.06.0002	Belanja Tunjangan Beras PPPK	Rp288.461.534	Rp288.461.534	Rp20.605.000	Rp20.605.000	Rp20.605.000	Rp41.210.000	Rp20.605.000	Rp41.210.000	Rp20.605.000	Rp20.605.000	Rp20.605.000	Rp20.605.000	Rp20.605.000	Rp20.596.534
5.1.01.01.07	Belanja Tunjangan PPh/Tunjangan Khusus ASN	Rp151.024.225	Rp151.024.225	Rp10.788.000	Rp10.788.000	Rp10.788.000	Rp21.576.000	Rp10.788.000	Rp21.576.000	Rp10.788.000	Rp10.788.000	Rp10.788.000	Rp10.788.000	Rp10.788.000	Rp10.780.225
5.1.01.01.07.0001	Belanja Tunjangan PPh/Tunjangan Khusus PNS	Rp151.024.225	Rp151.024.225	Rp10.788.000	Rp10.788.000	Rp10.788.000	Rp21.576.000	Rp10.788.000	Rp21.576.000	Rp10.788.000	Rp10.788.000	Rp10.788.000	Rp10.788.000	Rp10.788.000	Rp10.780.225
5.1.01.01.08	Belanja Pembulatan Gaji ASN	Rp455.189	Rp455.189	Rp34.000	Rp34.000	Rp34.000	Rp68.000	Rp34.000	Rp68.000	Rp34.000	Rp34.000	Rp34.000	Rp34.000	Rp34.000	Rp13.189
5.1.01.01.08.0001	Belanja Pembulatan Gaji PNS	Rp272.175	Rp272.175	Rp20.000	Rp20.000	Rp20.000	Rp40.000	Rp20.000	Rp40.000	Rp20.000	Rp20.000	Rp20.000	Rp20.000	Rp20.000	Rp12.175
5.1.01.01.08.0002	Belanja Pembulatan Gaji PPPK	Rp183.014	Rp183.014	Rp14.000	Rp14.000	Rp14.000	Rp28.000	Rp14.000	Rp28.000	Rp14.000	Rp14.000	Rp14.000	Rp14.000	Rp14.000	Rp1.014
5.1.01.01.09	Belanja Iuran Jaminan Kesehatan ASN	Rp1.093.358.345	Rp1.093.358.345	Rp91.114.000	Rp91.114.000	Rp91.114.000	Rp91.114.000	Rp91.114.000	Rp91.114.000	Rp91.114.000	Rp91.114.000	Rp91.114.000	Rp91.114.000	Rp91.114.000	Rp91.104.345
5.1.01.01.09.0001	Belanja Iuran Jaminan Kesehatan PNS	Rp919.854.728	Rp919.854.728	Rp76.655.000	Rp76.655.000	Rp76.655.000	Rp76.655.000	Rp76.655.000	Rp76.655.000	Rp76.655.000	Rp76.655.000	Rp76.655.000	Rp76.655.000	Rp76.655.000	Rp76.649.728
5.1.01.01.09.0002	Belanja Iuran Jaminan Kesehatan PPPK	Rp173.503.617	Rp173.503.617	Rp14.459.000	Rp14.459.000	Rp14.459.000	Rp14.459.000	Rp14.459.000	Rp14.459.000	Rp14.459.000	Rp14.459.000	Rp14.459.000	Rp14.459.000	Rp14.459.000	Rp14.454.617
5.1.01.01.10	Belanja Iuran Jaminan Kecelakaan Kerja ASN	Rp53.112.876	Rp53.112.876	Rp4.427.000	Rp4.427.000	Rp4.427.000	Rp4.427.000	Rp4.427.000	Rp4.427.000	Rp4.427.000	Rp4.427.000	Rp4.427.000	Rp4.427.000	Rp4.427.000	Rp4.415.876
5.1.01.01.10.0001	Belanja Iuran Jaminan Kecelakaan Kerja PNS	Rp44.365.713	Rp44.365.713	Rp3.698.000	Rp3.698.000	Rp3.698.000	Rp3.698.000	Rp3.698.000	Rp3.698.000	Rp3.698.000	Rp3.698.000	Rp3.698.000	Rp3.698.000	Rp3.698.000	Rp3.687.713
5.1.01.01.10.0002	Belanja Iuran Jaminan	Rp8.747.163	Rp8.747.163	Rp729.000	Rp729.000	Rp729.000	Rp729.000	Rp729.000	Rp729.000	Rp729.000	Rp729.000	Rp729.000	Rp729.000	Rp729.000	Rp728.163



	Kecelakaan Kerja PPPK															
5.1.01.01.11	Belanja Iuran Jaminan Kematian ASN	Rp159.339.986	Rp159.339.986	Rp13.279.000	Rp13.279.000	Rp13.279.000	Rp13.279.000	Rp13.279.000	Rp13.279.000	Rp13.279.000	Rp13.279.000	Rp13.279.000	Rp13.279.000	Rp13.279.000	Rp13.270.986	
5.1.01.01.11.0001	Belanja Iuran Jaminan Kematian PNS	Rp133.098.014	Rp133.098.014	Rp11.092.000	Rp11.092.000	Rp11.092.000	Rp11.092.000	Rp11.092.000	Rp11.092.000	Rp11.092.000	Rp11.092.000	Rp11.092.000	Rp11.092.000	Rp11.092.000	Rp11.086.014	
5.1.01.01.11.0002	Belanja Iuran Jaminan Kematian PPPK	Rp26.241.972	Rp26.241.972	Rp2.187.000	Rp2.187.000	Rp2.187.000	Rp2.187.000	Rp2.187.000	Rp2.187.000	Rp2.187.000	Rp2.187.000	Rp2.187.000	Rp2.187.000	Rp2.187.000	Rp2.184.972	
5.1.01.01.12	Belanja Iuran Simpanan Peserta Tabungan Perumahan Rakyat ASN	Rp0	Rp0	Rp0	Rp0	Rp0	Rp0	Rp0	Rp0	Rp0	Rp0	Rp0	Rp0	Rp0	Rp0	
5.1.01.01.12.0001	Belanja Iuran Simpanan Peserta Tabungan Perumahan Rakyat PNS	Rp0	Rp0	Rp0	Rp0	Rp0	Rp0	Rp0	Rp0	Rp0	Rp0	Rp0	Rp0	Rp0	Rp0	
5.1.01.01.12.0002	Belanja Iuran Simpanan Peserta Tabungan Perumahan Rakyat PPPK	Rp0	Rp0	Rp0	Rp0	Rp0	Rp0	Rp0	Rp0	Rp0	Rp0	Rp0	Rp0	Rp0	Rp0	
JUMLAH ALOKASI KAS YANG TERSEDIA DARI BELANJA PER BULAN		Rp34.206.768.048	Rp34.206.768.048	Rp2.458.896.000	Rp2.458.896.000	Rp2.458.896.000	Rp4.808.972.000	Rp2.458.896.000	Rp4.808.972.000	Rp2.458.896.000	Rp2.458.896.000	Rp2.458.896.000	Rp2.458.896.000	Rp2.458.896.000	Rp2.458.760.048	
JUMLAH ALOKASI KAS YANG TERSEDIA DARI BELANJA PER TRIWULAN		Rp34.206.768.048	Rp34.206.768.048	Rp7.376.688.000				Rp12.076.840.000				Rp7.376.688.000				Rp7.376.552.048
JUMLAH ALOKASI KAS YANG TERSEDIA DARI BELANJA PER SEMESTE		Rp34.206.768.048	Rp34.206.768.048					Rp19.453.528.000								Rp14.753.240.048



Cilacap, 02 Januari 2024
 Disiapkan Oleh
 KEPALA DINAS KESEHATAN, PENGENDALIAN PENDUDUK DAN KELUARGA BERENCANA

Dr. PRAMESTI GRIANA DEWI, M.Kes, M.Si.
 NIP. 19641128199032003

RENCANA ANGGARAN KAS
SATUAN KERJA PERANGKAT DAERAH

FORMULIR
RAK BELANJA

PROVINSI KAB. CILACAP
TAHUN ANGGARAN 2024

Urusan : 1 URUSAN PEMERINTAHAN WAJIB YANG BERKAITAN DENGAN PELAYANAN DASAR
 Bidang Urusan : 1.02 URUSAN PEMERINTAHAN BIDANG KESEHATAN
 SKPD : 1.02.2.14.0.00.01.0000 Dinas Kesehatan, Pengendalian Penduduk dan Keluarga Berencana
 Unit SKPD : 1.02.2.14.0.00.01.0039 RSUD Cilacap
 Program : 1.02.02 PROGRAM PEMENUHAN UPAYA KESEHATAN PERORANGAN DAN UPAYA KESEHATAN MASYARAKAT
 Kegiatan : 1.02.02.2.01 Penyediaan Fasilitas Pelayanan Kesehatan untuk UKM dan UKP Kewenangan Daerah Kabupaten/Kota
 Sub Kegiatan : 1.02.02.2.01.0001 Pembangunan Rumah Sakit beserta Sarana dan Prasarana Pendukungnya
 Nilai Anggaran : Rp2.500.000.000

Kode Rekening	Uraian	Anggaran Tahun Ini	Total RAK	Semester I						Semester II					
				Triwulan I			Triwulan II			Triwulan III			Triwulan IV		
				Januari	Februari	Maret	April	Mei	Juni	Juli	Agustus	September	Oktober	November	Desember
5.2	BELANJA MODAL	Rp2.500.000.000	Rp2.500.000.000	Rp0	Rp0	Rp0	Rp0	Rp1.000.000.000	Rp0	Rp0	Rp1.500.000.000	Rp0	Rp0	Rp0	Rp0
5.2.03	Belanja Modal Gedung dan Bangunan	Rp2.500.000.000	Rp2.500.000.000	Rp0	Rp0	Rp0	Rp0	Rp1.000.000.000	Rp0	Rp0	Rp1.500.000.000	Rp0	Rp0	Rp0	Rp0
5.2.03.01	Belanja Modal Bangunan Gedung	Rp2.500.000.000	Rp2.500.000.000	Rp0	Rp0	Rp0	Rp0	Rp1.000.000.000	Rp0	Rp0	Rp1.500.000.000	Rp0	Rp0	Rp0	Rp0
5.2.03.01.01	Belanja Modal Bangunan Gedung Tempat Kerja	Rp2.500.000.000	Rp2.500.000.000	Rp0	Rp0	Rp0	Rp0	Rp1.000.000.000	Rp0	Rp0	Rp1.500.000.000	Rp0	Rp0	Rp0	Rp0
5.2.03.01.01.0006	Belanja Modal Bangunan Kesehatan	Rp2.500.000.000	Rp2.500.000.000	Rp0	Rp0	Rp0	Rp0	Rp1.000.000.000	Rp0	Rp0	Rp1.500.000.000	Rp0	Rp0	Rp0	Rp0
JUMLAH ALOKASI KAS YANG TERSEDIA DARI BELANJA PER BULAN		Rp2.500.000.000	Rp2.500.000.000	Rp0	Rp0	Rp0	Rp0	Rp1.000.000.000	Rp0	Rp0	Rp1.500.000.000	Rp0	Rp0	Rp0	Rp0
JUMLAH ALOKASI KAS YANG TERSEDIA DARI BELANJA PER TRIWULAN		Rp2.500.000.000	Rp2.500.000.000	Rp0			Rp1.000.000.000			Rp1.500.000.000			Rp0		
JUMLAH ALOKASI KAS YANG TERSEDIA DARI BELANJA PER SEMESTE		Rp2.500.000.000	Rp2.500.000.000	Rp0			Rp1.000.000.000			Rp1.500.000.000			Rp0		

POKJA VERIFIKASI
RKA / DPA / DPPA

Cilacap, 02 Januari 2024
 Disiapkan Oleh
 KEPALA DINAS KESEHATAN, PENGENDALIAN PENDUDUK DAN KELUARGA BERENCANA

 BAMESTHRIANA DEWI, M.Kes, M.Si.
 NIP. 196411211991032003